

# 視聴者向け Zoomマニュアル

【お問い合わせ先】

第55回日本薬剤師会学術大会 運営事務局  
日本コンベンションサービス株式会社 東北支社  
〒980-0824 仙台市青葉区支倉町 4-34 丸金ビル6階

TEL : 022-722-1311

FAX : 022-722-1178

E-mail : [jpa55@convention.co.jp](mailto:jpa55@convention.co.jp)

## 目次

①Zoomのインストール	P2～4
②セッションチャンネルへのログイン	P5～14
③セッション終了後	P15～16
④その他	P17～18

# Zoomのインストール

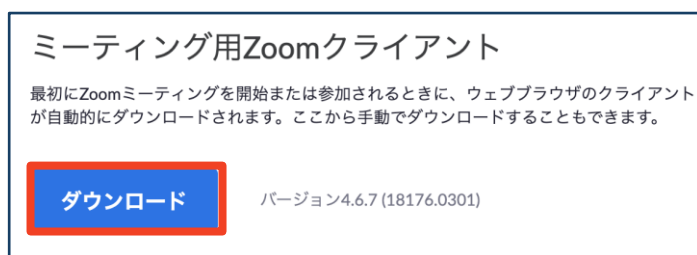
# Zoomのインストール

## ■ Zoomのウェブサイトからダウンロード

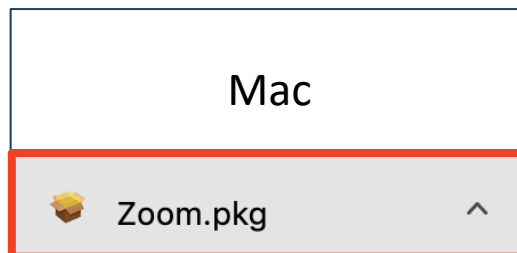
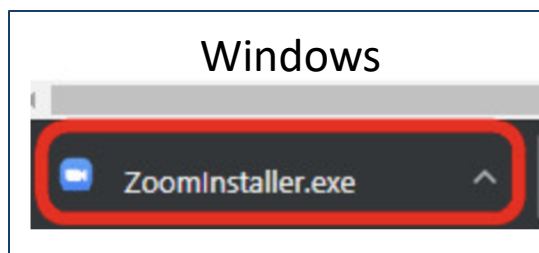
- ◆ ご自身がお持ちの端末に対応したものをインストールしてください。

[https://zoom.us/download#client\\_4meeting](https://zoom.us/download#client_4meeting)

- ◆ 上記URLにアクセスし、「ミーティング用Zoomクライアント」からダウンロードしてください。



- ◆ ダウンロードされたファイルをダブルクリックすると、アプリのインストールが始まります。



- ◆ サインイン画面が表示されたらインストール完了です。



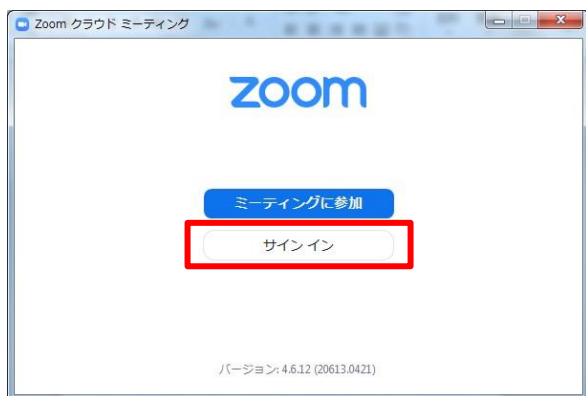
※すでにインストール済みであっても、最新版へのアップデートを推奨します。

# Zoomのインストール

■ アカウントの取得（任意ですがサインインしておくセッションごとにログインする際、メールアドレスの入力が省かれます。）

◆ インストール後、アカウントを取得してください。

① 「サインイン」を選択してください。



② 「無料サインアップ」を選択し、メールアドレスを登録してください。



③ 登録したメールアドレス宛にメールアドレスの認証確認メールが届くので、「アクティブなアカウント」をクリックし、認証してください。



④ アカウント登録手順1 「アカウント情報」で 姓名、パスワードを入力し、アカウント登録を完了してください。


※手順2「仲間を招待」は「手順をスキップする」でOK



# セッションチャンネルへの ログイン

インターネットブラウザを使用してください。  
推奨ブラウザはGoogle Chromeです。  
JavaScript は必ず有効にしておいてください。  
無効になっているとログインできません。

Google Chrome で JavaScript を有効にする  
(バージョンによっては異なります)

1. パソコンで Chrome を開きます。
2. 右上のその他アイコン  > **[設定]** の順にクリックします。
3. 一番下の **[詳細設定]** をクリックします。
4. **[プライバシーとセキュリティ]** で **[コンテンツの設定]** をクリックします。
5. **[Javascript]** をクリックします。
6. **[許可 (推奨)]** をオンにします。

# セッションチャンネルへの ログイン

## ■セッションチャンネルへのログイン

- ①大会ホームページのトップページから視聴サイトのログインページにアクセスしてください。

**参加登録時**に記入された**メールアドレスがログインID、パスワードは薬剤師名簿登録番号（免許番号）**になります。

第55回 The 55th JPA Congress of Pharmacy and Pharmaceutical Science in Miyagi

日本薬剤師会学術大会

2022年  
会期 10.9日 - 10月・祝

地域と共に未来へ



### 学会特設サイト ログイン

ID

パスワード

☐ ログインしたままにする

ログイン

# セッションチャンネルへの ログイン

## ■セッションチャンネルへのログイン

### 【参考】

ログインID（メールアドレス）とパスワード（薬剤師名簿登録番号）（免許番号）は参加登録サイトの

<https://sec.tobutoptours.co.jp/web/evt/jpa55/>

マイページ＞参加者情報の修正・確認ボタンを押すと表示されます。

1. 

様（参加者）

修正・確認

参加カテゴリ	単価	数量	小計
2022/10/09 [直前参加]参加費・一般 13,000円	¥13,000	1	¥13,000
参加方法	単価	数量	小計
2022/10/09 現地参加（WEB視聴も可能）	-	1	-
研修受講単位の取得	単価	数量	小計
2022/10/09 希望する	-	1	-
大会参加登録章引換券	単価	数量	小計
2022/10/09 大会参加登録章引換券	-	1	-

# セッションチャンネルへのログイン

## ■セッションチャンネルへのログイン

### 【参考】

ログインID（メールアドレス）とパスワード（薬剤師名簿登録番号）（免許番号）は参加登録サイトの<https://sec.tobutoptours.co.jp/web/evt/jpa55/>

マイページ> 参加者情報の修正・確認ボタンを押すと表示されます。

参加者メールアドレス 必須

※WEB参加にはこちらのアドレス入力が必要です。

現地参加のお申込の場合でもWEB視聴の可能性がある場合は必ず参加者本人のメールアドレスをご記入下さい。

※申込担当者が、複数人の参加登録を行う場合でも、参加者ご本人のメールアドレスを登録してください。

※参加申込に関するご連絡は申込代表者様のアドレスのみとなります。

### ✓ 各種お申込

参加カテゴリ 必須

[直前参加]参加費・一般 13,000円 ▼

参加方法 必須

現地参加（WEB視聴も可能） ▼

研修受講単位の取得 必須

希望する ▼

薬剤師名簿登録番号（免許番号） 1  
必須

A00000

3ケタから6ケタのご自分の薬剤師名簿登録番号（免許番号）を正しく入力してください。

※免許番号はWEB参加の際に必要となりますのでお間違いのないように入力ください。

※免許番号を持っていない方は「A00000」を入力してください。



# セッションチャンネルへのログイン

## ■セッションチャンネルへのログイン

②正常にログインができると「ホーム」画面が表示されます。

第55回

The 55th JPA Congress of Pharmacy and Pharmaceutical Science in Miyagi

地域と共に未来へ

日本薬剤師会学術大会

2022年

会期

10.9日 - 10月・祝



セッション、演題、演者をキーワード検索



- ホーム
- ライブ配信プログラム
- マイページ

### 【ウェブ配信スケジュール】

・ライブ配信期間：2022年10月9日（日）～10月10日（月・祝）

### ライブ配信プログラム

10月9日（日）の日程表					10月10日（月）の日程表				
10月9日（日）									
	8時	9時	10時	11時	12時	13時	14時	15時	
第1会場		09:30～11:00 開会式・式典 開会式・式典	11:00～12:00 特別記念講演 特別記念講演					15:00～16:00 特別講演1 特別講演1	
第2会場					12:30～13:30 ランチョンセミナー1 薬局・薬剤師DX～付録・薬局・テクノロジ～、3つの視点から考える～		14:00～16:00 特別講演2 医薬品供給網の現状と展望		
第3会場					12:30～13:30 ランチョンセミナー2 ランチョンセミナー2			15:10～16:10 スイーツセミナー1 知って初めて新しい医薬品流通～医薬品流通を存続するために～	
第4会場					12:30～13:30 ランチョンセミナー3 ランチョンセミナー3			15:10～16:10 スイーツセミナー2 国内最新医薬品の開発と販売～立証、いまチーム医療はどのよう	
第5会場					12:30～13:30 ランチョンセミナー4 ランチョンセミナー4			15:10～16:10 スイーツセミナー3 スイーツセミナー3	
									TOP

# セッションチャンネルへのログイン

## ■セッションチャンネルへのログイン

- ③「ホーム」画面のメニューより  
ご視聴されたいセッションの「会場」ボタンを押してください。

第55回 The 55th JPA Congress of Pharmacy and Pharmaceutical Science in Miyagi

# 日本薬剤師会学術大会

2022年  
会期 10.9日 - 10月・祝

地域と共に未来へ

セッション、演題、演者をキーワード検索

- ホーム
- ライブ配信プログラム
- マイページ

### 【ウェブ配信スケジュール】

・ライブ配信期間：2022年10月9日（日）～10月10日（月・祝）

#### ライブ配信プログラム

	10月9日（日）の日程表				10月10日（月）の日程表			
	8時	9時	10時	11時	12時	13時	14時	15時
第1会場		09:30～11:00 開会式・式典 開会式・式典	11:00～12:00 特別記念講演 特別記念講演					15:00～16:00 特別講演1 特別講演1
第2会場					12:30～13:30 ランチョンセミナー1 薬局・薬局DX～付録・薬局・テクノロジー、3つの視点から考える～		14:00～16:00 特別講演2 感染症対策の現状と展望	
第3会場					12:30～13:30 ランチョンセミナー2 ランチョンセミナー2			15:10～16:10 スイングセミナー1 病院内最新治療の知られざる★★～など、いまチーム医療はどのよう？～
第4会場					12:30～13:30 ランチョンセミナー3 ランチョンセミナー3			15:10～16:10 スイングセミナー2 スイングセミナー2
第5会場					12:30～13:30 ランチョンセミナー4 ランチョンセミナー4			15:10～16:10 スイングセミナー3 スイングセミナー3

例：特別記念講演を視聴したい場合は、「特別記念講演」会場のボタンを押してください。

# セッションチャンネルへのログイン

## ■セッションチャンネルへのログイン

- ④ 「チャンネル」を選択すると、セッション名が表示されますので、ご視聴するセッションの「視聴開始ボタン」ボタンを押してください。
- インストール済みのZoomアプリケーションが立ち上がります。

※現在配信中です。ぜひご視聴ください。

10月9日(日) 11:00～12:00

第1会場

配信中

特別記念講演

### 特別記念講演

座長：山田 卓郎（一般社団法人 宮城県薬剤師会 会長）

演者：賀来 満夫（東北医科薬科大学 医学部 感染症学教室 特任教授）

視聴者はこちら

視聴開始

視聴終了

### 【視聴方法】

1) セッション開始15分前～開始までに《視聴開始》ボタンを押してください。

Zoomアプリケーションが立ち上がります。

2) 対象セッションのチャンネルでセッションを視聴してください。

3) セッション終了直後～終了10分後までに《視聴終了》ボタンを押してください。

「視聴開始」ボタンクリック～「視聴終了」ボタンクリックの時間（開始時間の15分前から終了10分後まで）で視聴時間のログを確認いたします。

公益財団法人日本薬剤師研修センター「研修認定薬剤師制度」の単位を希望される場合は**セッション開始15分前～開始までに《視聴開始》ボタンを押してください。**下記のポップアップが表示されます。

.jcs-c.info の内容

視聴開始のログを登録しました。

OK

# セッションチャンネルへのログイン

## ■ Zoomでの視聴

- ⑤ ブラウザーに下記画面が表示されたら、「ミーティングを起動」リンクをクリックしてください。Zoomアプリケーションが立ち上がります。（自動的に立ち上がることもございます）  
Zoomにサインインした状態ですと、Zoomが起動し、自動的に視聴ページに入室します。

ブラウザが表示しているダイアログの**Zoom Meetingsを開く**をクリックしてください

ダイアログが表示されない場合は、以下の**ミーティングを起動**をクリックしてください

ミーティングを起動

未サインイン状態ですと下記アラートが出ますので、メールと名前を入力して「Webセミナーに参加」ボタンを押すと入室できます。

接続しています...

×

電子メールアドレスと名前を入力してください

メール

名前

☒ 将来のミーティングのためにこの名前を記憶する

Web セミナーに参加

キャンセル

# セッションチャンネルへのログイン

## ■ Zoomでの視聴

⑥セッション開始**5分前**から入室予定ですが、前のセッションの進行状況によってはお待ち戴くこともございます。

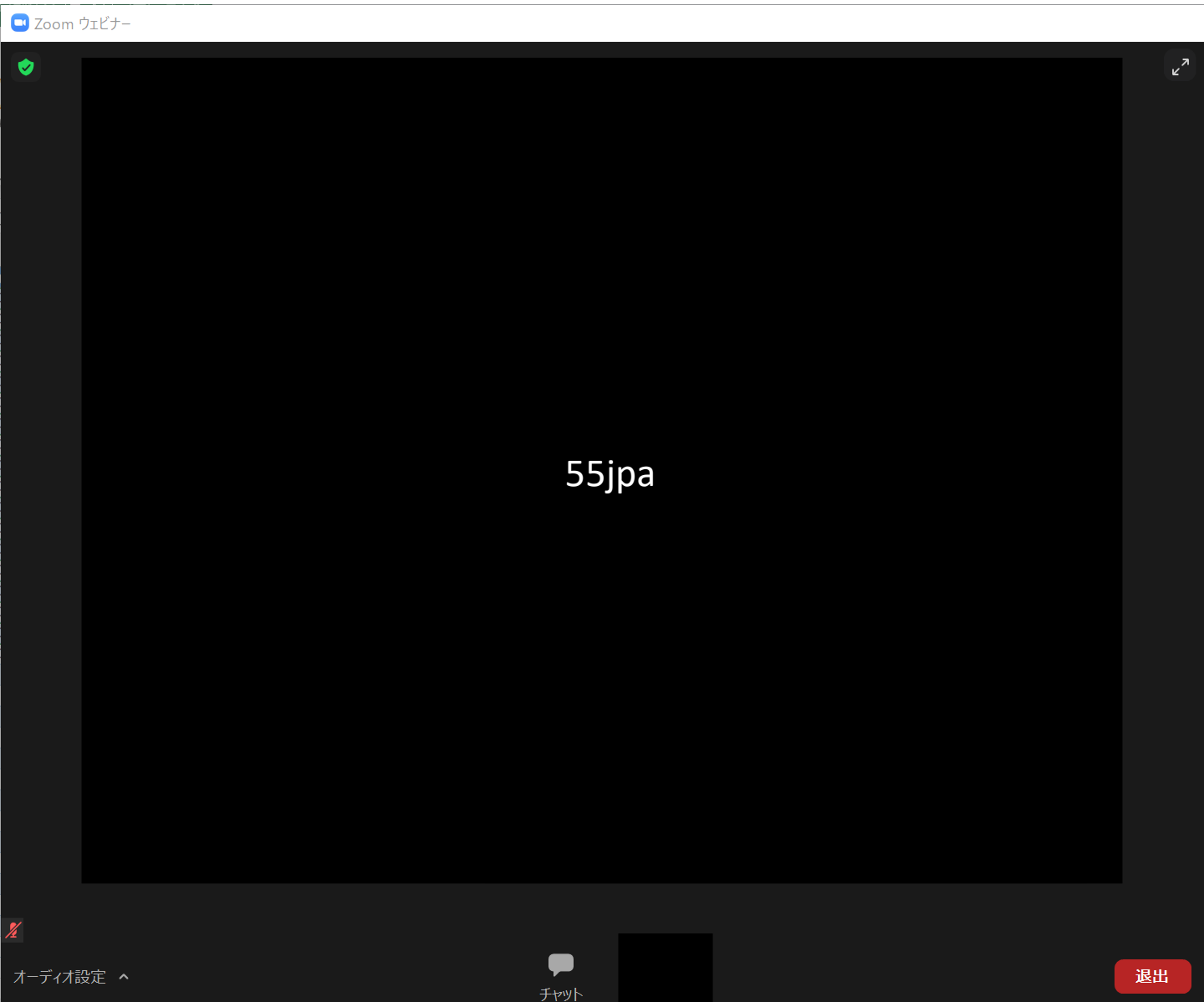


※上記画面は主催者（ホスト）が準備できていない状態です。  
準備が完了するまでお待ちください。

# セッションチャンネルへの ログイン

## ■ Zoomでの視聴

⑦正常に入室出来ますと下記画面（パソコン）になります。



チャット機能は使用できません。

# セッション終了後

## ■視聴の終了

セッション終了後、Zoomの「退出」ボタンを押して視聴を終了してください。公益財団法人日本薬剤師研修センター「研修認定薬剤師制度」の単位を希望される場合は、Zoomからブラウザの下記画面に戻り、**セッション終了直後～終了10分後までに《視聴終了》ボタンを押してください。**下記のポップアップが表示されます。

### 特別記念講演

座長：山田 卓郎（一般社団法人 宮城県薬剤師会 会長）

演者：賀来 満夫（東北医科薬科大学 医学部 感染症学教室 特任教授）

視聴者はこちら

視聴開始

視聴終了

### 【視聴方法】

1) セッション開始15分前～開始までに《視聴開始》ボタンを押してください。

Zoomアプリケーションが立ち上がります。

2) 対象セッションのチャンネルでセッションを視聴してください。

3) セッション終了直後～終了10分後までに《視聴終了》ボタンを押してください。

「視聴開始」ボタンクリック～「視聴終了」ボタンクリックの時間（開始時間の15分前から終了10分後まで）で視聴時間のログを確認いたします。

（例）12時～13時の講演の場合（単位付与が有効となる時間は、開始時間の15分前から終了10分後まで）

「視聴開始」ボタンは、「11時45分～11時59分59秒」の間にクリックいただきます。時間厳守です。12:00以降は単位付与となりませんので、ご注意ください。

「視聴終了」ボタンは、13時～13時10分の間にクリックください。

jcs-c.info の内容

視聴終了のログを登録しました。

OK

# セッション終了後

## ■視聴ログの確認

ご自身の視聴ログは視聴サイトのマイページからご確認いただけます。

ホーム

ライブ配信プログラム

マイページ

ログアウト

受講単位対象セッション一覧

セッション名	演題名	ステータス
特別記念講演	特別記念講演	視聴終了
特別講演1	特別講演1	未視聴

日時	種類	内容
2022-09-29 11:21	ログイン	-
2022-09-29 11:21	視聴ページ表示	特別記念講演
2022-09-29 11:36	視聴ページ表示	特別記念講演
2022-09-29 11:36	視聴開始	特別記念講演
2022-09-29 11:36	視聴ページ表示	特別記念講演
2022-09-29 11:43	視聴終了	特別記念講演

視聴終了ボタンを押さないと下記の表記になります。

ホーム

ライブ配信プログラム

マイページ

ログアウト

受講単位対象セッション一覧

セッション名	演題名	ステータス
特別記念講演	特別記念講演	視聴開始のみ
特別講演1	特別講演1	未視聴



# その他

# その他

---

- ◆ZoomはWindows、Mac、スマートフォン、タブレット等 に対応しております。  
サポートされている利用可能な機器（OS のバージョン等）をご確認ください。  
詳細はWeb 会議システム「Zoom」公式ホームページのZoom ヘルプセンターをご参照ください。

<https://support.zoom.us/hc/ja>

通信環境によっては画面や音声が乱れることがあります。